

Ausweisvorlagen



Ausweise für Feuerwehrmitglieder können kostenpflichtig in den [FW-Mitgliedern](#) bestellt werden. Die Vorlagen für die Ausweise werden hier erstellt und werden grundsätzlich mit einem Standard Layout generiert.

Listenansicht



1. **Neu** neue Ausweisvorlage erstellen
2. **Löschen** ausgewählte Ausweisvorlagen löschen
3. **Export** gibt die derzeitige Listenansicht mit aktueller Konfiguration (Filter/Spalten) als Excel Dokument zum Download aus
4. **Drucken** Druckt die derzeitige Listenansicht mit aktueller Konfiguration (Filter/Spalten)

Detailansicht

Feuerwehr

Liste Neu Duplizieren Editieren Löschen Änderungen

1

2

3

4

5

6

Bezeichnung:	Feuerwehr
Ausweistyp:	Dienstausweis
FF Logo / Signet:	Happy-Test-Screen-01-825x510.png
Titelzeile 1:	Feuerwehr-
Titelzeile 2:	Dienstausweis
Gemeinde- / Firmenlogo:	Happy-Test-Screen-01-825x510.png
FF Name Zeile 1:	Freiwillige Feuerwehr
FF Name Zeile 2:	Musterstadt
Aussteller Zeile 1:	Oberbürgermeister
Aussteller Zeile 2:	Max Mustermann
Unterschrift:	
Siegel:	
Gültigkeitsdauer in Jahren:	5
Ausweis Nr. Prefix:	MUSTER#
Hintergrund Vorderseite:	Ausweis_hintergrund.jpg
Hintergrund Rückseite:	Ausweis_hintergrund.jpg

1. **Liste** zurück zur Listenansicht der Ausweisvorlagen
2. **Neu** neue Ausweisvorlage erstellen
3. **Duplizieren** wechselt in die „Neu“-Maske und belegt alle möglichen Datenfelder vor mit den Werten der Ausweisvorlage
4. **Editieren** bearbeiten der Daten der aktuellen Ausweisvorlage
5. **Löschen** ausgewählte Ausweisvorlagen löschen
6. **Änderungen** zeigt die vorgenommenen Änderungen zum aktuellen Datensatz an

Neu/Editieren

Feuerwehr Muster#1

Speichern Abbrechen Änderungen

Bezeichnung: 1 **Feuerwehr Muster#1**

Ausweistyp: 2 **Dienstausweis**

FF Logo / Signet: 3 **Happy-Test-Screen-01-825x510.png**

Titelzeile 1: 4 **Feuerwehr-**

Titelzeile 2: 5 **Dienstausweis**

Gemeinde- / Firmenlogo: **Happy-Test-Screen-01-825x510.png** 6

FF Name Zeile 1: 7 **Freiwillige Feuerwehr**

FF Name Zeile 2: 8 **Musterstadt**

Aussteller Zeile 1: 9 **Oberbürgermeister**

Aussteller Zeile 2: 10 **Max Mustermann**

Unterschrift: 11 **Durchsuchen...** **Dokumente / Bilder durchsuchen**

Siegel: 12 **Durchsuchen...** **Dokumente / Bilder durchsuchen**

Gültigkeitsdauer in Jahren: 5 13

Ausweis Nr. Prefix: 14 **MUSTER#**

Hintergrund Vorderseite: **Ausweis_hintergrund.jpg** 15

Hintergrund Rückseite: **Ausweis_hintergrund.jpg** 16

1. **Bezeichnung** Name der Ausweisvorlage wie er bei der Auswahl zur Bestellung in den **FW-Mitgliedern** angezeigt wird



2. **Ausweistyp** Ausweistyp unter der die Vorlage gelistet wird. Siehe Bild #1.
Die Ausweistypen sind unter Stammdaten→Generelle Stammdaten→Generelle Stammdaten definiert.
1. System-Variable: *BadgeTemplateType*
 2. Wert (DE): *Dienstausweis*

- **Durchsuchen...** Bild aus Datei hochladen
- **Dokumente / Bilder durchsuchen** Bild aus im FVS2 hinterlegte Dateien hochladen, Menüpunkt: Dokumente/Bilder
 - Hochgeladene Bilder können noch zugeschnitten werden. Dafür den Rahmen auf die gewünschte Größe ziehen.






- Bildbearbeitung:
 - Dateiname ändern
 - Datei löschen
 - Bild nachträglich Zuschneiden

Siehe [Standardvorlage](#) für fertigen Ausweis.

Standardvorlage

- **11: Unterschrift** ist nicht in der Standardvorlage enthalten
- **12: Siegel** ist nicht in der Standardvorlage enthalten

Vorderseite

	<div>Feuerwehr-</div> <div>Dienstausweis</div>	
	Freiwillige Feuerwehr	
	Musterstadt	
	Max MUSTERMANN	
	Geburtstag: 01.01.1990 Gültig bis: 01.01.2030 Reg.-Nr.: KREIS-FF-0001	
	Ausstellende Behörde: Bürgermeisteramt Musterstadt	

Rückseite

Der Ausweisinhaber ist Angehöriger einer Feuerwehr in Deutschland.
The identity card holder is a member of a fire department in Germany.
Le titulaire de la carte d'identité est membre d'un corps de
sapeurs-pompiers en Allemagne.
El titular de este pasaporte es un miembro de una brigada de incendio
(Bomberos), en Alemania.

Wichtige Telefonnummer:

Krisenreaktionszentrum Auswärtiges Amt: 004930 18170



KREIS-FF-0001

14

Individuelle Vorlage/Layout

Individuelle Vorlagen/Layouts können auf Anfrage erstellt werden.

From:

<https://www.fvsweb.com/wiki/> -

Permanent link:

https://www.fvsweb.com/wiki/doku.php?id=administration:id_card_template



Last update: **21.04.2023 14:51**